Internet-Zollanmeldung Einfuhr Internet customs declaration import - translation aid



Formular Internet-Zollanmeldung Einfuhr

ATLAS Einfuhr Codelisten herunterladen

Merkblatt zu Zollanmeldungen, summarischen Anmeldungen und Wiederausfuhrmitteilungen (MZSW)

Onlinehilfe

Impressum

Informationen zum Datenschutz

Barrierefreiheit

Willkommen!

Zollbehandlung / Einfuhr / Normalverfahren — IZA

Auf den folgenden Seiten bietet Innen die Zollverwaltung die Möglichkeit, eine Internet-Zollanmeldung (IZA) zu erstellen und diese online abzugeben. Als Voraussetzung zur Anmeldungserstellung wird lediglich ein Standardbrowser benötigt. JavaScript muss im Browser aktiviert sein. Eine weitere Software muss nicht installiert werden.

Der verwendete Internetbrowser muss das Protokoll <u>TLS</u> 1.2 unterstützen. Die Verwendung des Protokolls TLS 1.2 muss im Browser aktiviert sein.

Weitere Informationen zum Mindeststandard des <u>BSI</u> für den Einsatz des <u>SSL/TLS</u>-Protekolls durch Bundesbehörden finden Sie auf der Webseite des <u>Bundesamts für Sicherheit in der Informationstechnik</u>.

Bitte beachten Sie, dass über die IZA nur bestimmte Zollverfahren (Einfuhr- Normalverfahren) angemeldet werden können. Die entsprechenden Verfahren können Sie der Wertelliste bei dem Feld Verfahren entnehmen. Wollen Sie eis anderes als dort aufgeführtes Einfuhr - Zollverfahren anmelden, benutzen Sie bitte den amtlichen Vordruck "Einheitspapier".

Um Ihre Zollanmeldung online abzugeben, gehen Sie bitte folgendermaßen vor:

- 1. Erfassen Sie bitte zunächst die allgemeinen Anmeldedaten (Kopfdaten) der IZA.
- 2. Sichern Sie Zwischenstände Ihrer bereits erfassten Formulardaten ggf, als XML-Datei lokal auf Ihrem Rechner.
- Anschließend können Sie die Positionsdaten erfassen.
- 4. Auf der letzten Formularseite k\u00f6nnen Sie den Ausdruck der Kopfdaten und der Positionsdaten starten. Sofern Sie Ihre Anmeldung pers\u00f6nlich bei Ihrem Zollamt vorlegen m\u00f6chten, erstellen Sie bitte einen doppelten Ausdruck und unterschreiben Sie diese. Es besteht ebenfalls die M\u00f6glichkeit die unterschriebene Anmeldung eingescannt per E-Mail oder Fax zu \u00fcbermitteln.
- Bitte übersenden Sie in jedem Fall auch die erforderlichen Unterlagen und ggf. andere Vordrucke per E-Mail bzw. Fax oder legen Sie diese im Original bei Ihrem Zollamt vor.

Falls Sie nach dem Ausdruck und der Prüfung Ihrer Zollanmeldung Fehler feststellen, so erstellen Sie bitte eine neue Anmeldung. Eine Änderung der Daten Ihrer bereits ausgedruckten Anmeldung ist im Nachhinein nicht möglich!

Zur Unterstützung der Eingabe Ihrer Daten stehen Ihnen umfangreiche Wertelisten ([...]), eine Online-Hilfe sowie das Merkblatt zu Zollanmeldungen, summarischen Anmeldungen und Wiederausfuhrmitteilungen (MZSW) zur Verfügung. Pflichtfelder sind farblich hervorgehoben dargestellt.

Das Formular reagiert dynamisch auf Ihre Eingaben und wird teilweise dadurch erneut aufgebaut, um z.B. einzelne nicht benötigte Felder auszublenden oder abhängig von Ihren Angaben Pflichtfelder zu definieren.

Note:

This is only a **translation aid**. Please understand that not everything is translated or explained. You may always authorize a customs agency or a freight forwarder to make the customs declaration.

Please consider that you must complete the form in **German**.

Please note that boxes marked with an asterisk (*) must be filled in.

To start the application, please click on 'Formular Internet-Zollanmeldung Einfuhr'.



Internet Zollanmeldung - ATLAS / Einfuhr - Allgemeine Angaben Internet customs declaration - ATLAS / Import - General data

Anmeldung* 1 Bezugsnummer	Anmeldeart* 2 •• Bea	arbeitende Dienststelle* 3 •••				
Art des Geschäfts* 4 Statistikstatus* 5 ••• Währung und in Rechnung gestellter Gesamtbetrag 6 •••						
Vorsteuerabzug	Bewilligungsnummer (Endverwe	endung)				
Zahlungsart* 7	•••					
Ort* Datum der Anmeldung* Name des Anmelders/Vertreters* Stellung in der Firma* Telefonnummer* E-Mail-Adresse						
Formulardaten sichern Save form data	Here you can switch between page	Positionsdaten es. Item data				

- 1 Declaration (Anmeldung*)
 - EU = Import of goods from contracting parties of the Convention on a common transit procedure (currently Norway, Iceland, North Macedonia, Liechtenstein, Switzerland, Turkey, Ukraine, Serbia, United Kingdom)

CO = Import of goods from Réunion, Guadeloupe, Martinique, French-Guyana, Mayotte, Saint Martin, Campione d'Italia, the Italian waters of Lake Lugano, Canary Islands, Mount Athos or Aland Islands IM = Import of goods from other non-EU countries (e.g. USA, China)

2 Type of declaration (Anmeldeart*)

Please always select 'A' = standard customs declaration.

- Processing customs office (Bearbeitende Dienststelle*)
 Please select the customs office where you like to declare your shipment.
- 4 Nature of transaction (Art des Geschäfts*)

Often used types (there are others):

- 11 = final purchase or sale (business-to-business (B2B) only)
- 12 = direct trade with or between private consumers including e-Commerce and IOSS
- 21 = returned goods
- 22 = replacement for returned goods
- 23 = replacement (e.g. because of warranty) for non-returned goods
- 67 = goods for or after repair
- 5 Statistics status (Statistikstatus*)
 - 01 = goods exempted from foreign trade statistics (e.g. returned goods)
 - 04 = in all other cases
- 6 Currency and total amount invoiced (Währung und in Rechnung gestellter Gesamtbetrag*)
- 7 Method of payment (Zahlungsart*)

A = cash payment

8 Town/City (Ort*)

Date of declaration (Datum der Anmeldung*)

Person responsible (Name des Anmelders/Vertreters*)

Note: Companies have to indicate a contact person

Position in the company (Stellung in der Firma*)

Note: In case of private persons, the German term 'Privatperson' must be entered.

Phone number (Telefonnummer*)

E-mail address (E-Mail-Adresse)

German English



Internet Zollanmeldung - ATLAS / Einfuhr - Adressdaten

Internet customs declaration - ATLAS / Import - Address data

Versender/Ausführer EORI-Nummer Name, Vorname bzw. Firma* Straße u. Hausnummer* Ortsteil Postleitzahl* Ort* Nationalitätskennzeichen* = Empfänger = Anmelder = Steuerbeteiligter (ehemalig Erwerber)	Consignor/exporter EORI number 1 Surname, first name or company* Street name and house number* District Postal code* Town/City* Nationality code* = consignee = declarant = representative = fiscal participant (formerly customer)
Empfänger EORI-Nummer Name, Vorname bzw. Firma* Straße u. Hausnummer* Ortsteil Postleitzahl* Ort* Nationalitätskennzeichen* Anmelder ist Empfänger Niederlassungsnummer Niederlassungsnummer Niederlassungsnummer Niederlassungsnummer *** Nationalitätskennzeichen*	Consignee EORI number Surname, first name or company* Street name and house number* District Postal code* Location* Nationality code* Declarant = consignee 3 Branch number District Postal code* Location*

- You only need an EU EORI number for customs clearance if you submit customs declarations as declarant. Generally, the consignor/exporter is not the declarant.
- You need an EORI number if you are an economic operator; that is, a person who, in the course of his or her business, is involved in activities covered by the customs legislation.

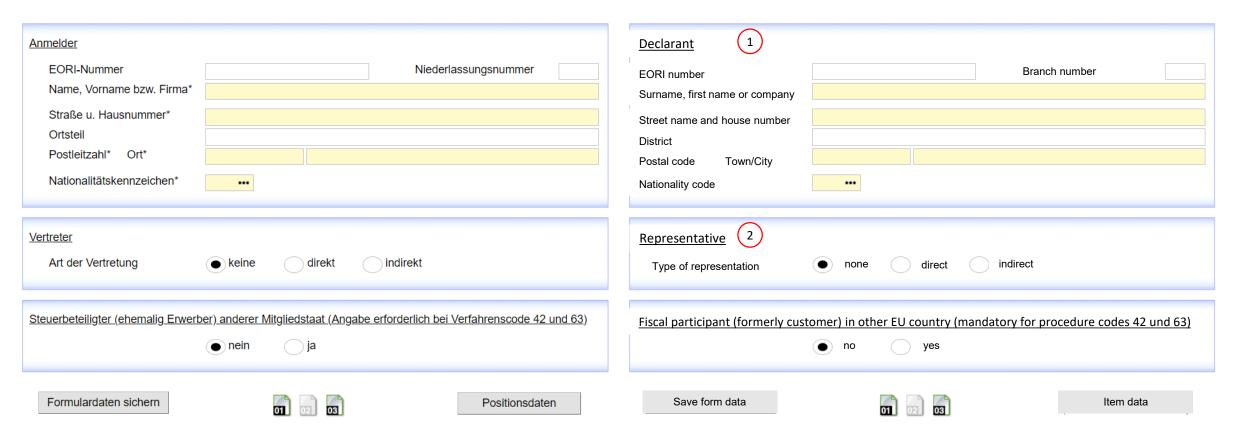
 "Persons' means either natural or legal persons (e.g. Inc, Ltd or the German legal forms AG or GmbH) or an association of persons with legal capacity (in particular partnerships such as the German legal forms GbR, OHG, or KG).

 Persons other than economic operators (e.g. private individuals) do not need to have an EORI number if they only occasionally lodge customs declarations. The term 'occasionally' means less than ten customs declarations a year.

 Persons not required to provide an EORI number can still be entered into the Internet customs declaration with their address.

 More information on EORI numbers can be found here: https://www.zoll.de/EN/Businesses/Movement-of-goods/Import/Duties-and-taxes/EORI-number/Questions-and-answers/questions-and-answers.html
- (3) If the declarant is identical to the consignee, please tick this box. The declarant's data on the next page will then be filled in automatically.

German English



- 1 Declarant: You must complete this box only if declarant and consignee are not identical.
- (2) Representative: Where a representative is appointed, tick 'indirect' if they act in their own name (as declarant) or otherwise 'direct'.



Internet Zollanmeldung - ATLAS / Einfuhr - Lieferdaten

Versendungs-/Ausfuhrland* 1 Bestimmungsbundesland* 3	Bestimmungslandcode* 2 ***					
Kennzeichen des Beförderungsmittels bei der Ankunft* 4						
Container						
Lieferbedingung* 5 Lieferort* 7	Schlüssel Lieferbedingung* 6					
Art des grenzüberschreitenden aktiven Beförderungsmittels* Staatszugehörigkeit* 9 *** *** *** *** *** *** **						
Verkehrszweig an der Grenze* Eingangszollstelle Warenort	Inländischer Verkehrszweig •••					

Internet customs declaration - ATLAS / Import - Delivery data

- 1 Country of dispatch/export (Versendungs-/Ausfuhrland*)
- Code of destination country (Bestimmungslandcode*) DE = Germany
- 3 Federal State of destination (Bestimmungsbundesland*)
- Registration number of the means of transport upon arrival (Kennzeichen des Beförderungsmittels bei der Ankunft*) Please enter the German word 'Flugzeug' (in English = aircraft) or 'LKW' (in English = truck) in case of a post or courier shipment.

Please enter the German word 'unbekannt' if the means of transport is unknown.

- Delivery terms/Incoterms (Lieferbedingung*)
- Generally, you will find the incoterm on the invoice, e.g.:

CPT = Carriage paid to ... - That means the seller pays for the carriage of the goods up to the named place of destination. However, the goods are considered to be delivered when having been handed to the first carrier.

DAP = delivered at place - That means the seller is responsible for preparing and transporting the goods to the place of destination and pays their carriage as well as any losses that may occur during transport. The buyer, on the other hand, must pay taxes, duties, and levies, and must unload the shipment upon arrival.

EXW = ex-works - That means the seller is only required to deliver the goods to a predetermined location, and the buyer bears responsibility for bringing them to their destination, e.g. paying shipping costs.

- Code of delivery terms (Schlüssel Lieferbedingung*)
 - 3 = if you enter CPT, DAP etc. in box 6

1 = if you enter EXW in box 6

- Place of delivery (Lieferort*)
- Type of active means of transport crossing the border (Art des grenzüberschreitenden aktiven Beförderungsmittels*) Often used codes (there are others):

01 = truck

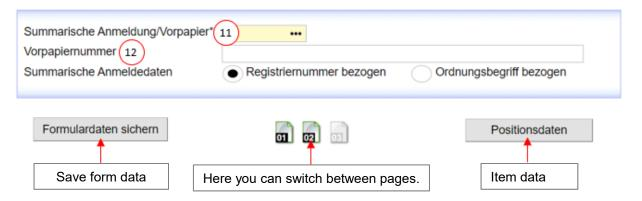
04 = aircraft

- Nationality (Staatszugehörigkeit*)
- $^{\prime}$ If the nationality is unknown, please enter the same code as in box "country of dispach/export".
- Mode of transport at the border (Verkehrszweig an der Grenze*)

Often used codes (there are others):

4 = aircraft

5 = shipments by postal or express/parcel service

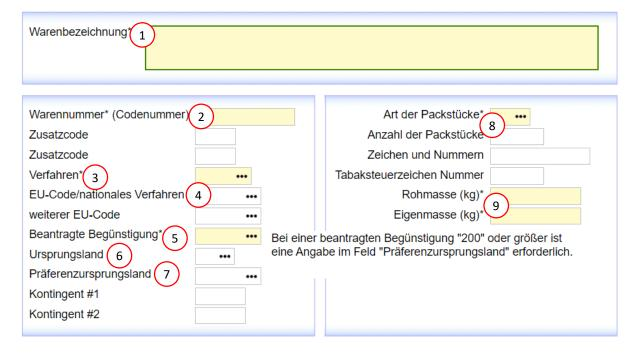


- Summary declaration/previous document (Summarische Anmeldung/Vorpapier*)
 For example (there are others)
 PUEB = parcel registration form for shipments at customs offices (if you pick up your shipment at the customs office)
 OHNE = without previous document
- Number of previous document (Vorpapiernummer*)

 Please enter the PUEB number, which you can find on the notification letter of Deutsche Post AG (laufende Nr.)

If you like to switch to the item data, please click on 'Positionsdaten'. Please note that it will no longer be possible to change the data on pages 01 to 03 then.

Atl@s Internet Zollanmeldung - ATLAS / Einfuhr - Positionsdaten



Internet customs declaration - ATLAS / Import - Item data

Description of goods (Warenbezeichnung*)

Please describe the item also specifying the material as precisely as possible in German.

Tariff code (Warennummer* (Codenummer))
Please indicate the 11-digit tariff code for every item. For this purpose, you can use the EZT-online (in German only):

https://auskunft.ezt-online.de

You can use the 'TARIC' as well. As the TARIC provides 10-digit codes only, please use the EZT-online to find out the last digit:

https://ec.europa.eu/taxation_customs/dds2/taric/taric_consultation.jsp?Lang=en

For support you can contact German customs' Central Information Unit:

Monday to Friday from 8 am to 5 pm

Phone: +49 228 303-26040 E-mail: enquiries.english@zoll.de

Fax: +49 228 303-97924

Procedure (Verfahren*)

Often used codes (there are others):

4000 = free circulation

4010 = free circulation after permanent export (e.g. returned goods)

6121 = re-import after outward processing

EU code/national procdedure (EU-Code/nationales Verfahren)

4) Often used codes (there are others):

F01 = import duty-free returned goods

C07 = goods with an intrinsic value of 150 euros or less

Preference (Beantragte Begünstigung*)

Often used codes (there are others):

100 = no preference

200 or 300 = goods with preferential origin

400 = goods from Turkey, Andorra and San Marino

Country of origin (Ursprungsland)

This information must be provided if the preference code is '100'.

Country of preferencial origin (Präferenzursprungsland*)

This information must be provided if the preference code is '200' or more.

Kind of packages (Art der Packstücke*)

Often used packaging codes (there are others):

PC = package

Number of packages (Anzahl der Packstücke)

Please indicate the number of packages.

Artikelpreis* 1 Zollwert* 2 Kosten-EUSt			ntgelt / Wertsteigerung fahren 61xx oder 63xx)	
Begünstigungsmenge		Maßeinheit	•••	
Preisart	••• Besonde	ere Wertangabe		
Zollmenge		Maßeinheit	•••	
Zollmenge		Maßeinheit	•••	
Statistischer Wert* 3		Magainhait		
Statistische Menge		Maßeinheit	•••	
Gehaltsangaben Art	•••	Grad / Prozent		
<u>Verbrauchsteuerangaben</u>				
Verbrauchsteuercode	•••			
maßgebende Menge		Maßeinheit	•••	
Wert		Grad / Prozent		
Positionszusatz				

Item price (Artikelpreis*)

Please indicate the price of the item in the currency you indicated previously.

Customs value (Zollwert*)

Please enter the customs value in euros.

Generally, the customs value is the price actually paid or payable for the goods including transport costs. More information can be found here:

https://taxation-customs.ec.europa.eu/business/calculation-customs-duties/customs-valuation en

Statistical value (Statistischer Wert*)

Generally, the statistical value is the invoice price in full euros already including shipping costs; otherwise the shipping costs must be added to the invoice price.

The statistical value is the estimated value of the goods when crossing the German border (including shipping and insurance).



Add documents (+ Unterlagen hinzufügen)

Here you can enter information about documents, e.g. the invoice.

Save the form data by clicking on 'Änderungen speichern' before adding another item.

Finally, click on 'IZA abgeben'.



Internet Zollanmeldung - ATLAS / Einfuhr - Auftragsnummer

Vielen Dank!

Ihre Zollanmeldungsdaten wurden in unserem System erfolgreich gespeichert.

Auftragsnummer: 23/DE/2101/C/I/0/0063S/R/9

Drucken Sie die Zollanmeldung bitte aus und unterschreiben Sie die Anmeldung bitte an der vorgesehenen Stelle.

Die von Ihnen unterschriebene Zollanmeldung sowie die weiteren erforderlichen Anlagen und Unterlagen legen Sie bitte Ihrem zuständigen Zollamt innerhalb von 30 Tagen zur Entgegennahme vor.

Bitte beachten Sie:

Ihre Internet Zollanmeldung ATLAS / Einfuhr ist hiermit abgeschlossen.

Falls Sie im Nachhinein Fehler oder Unvollständigkeiten erkennen, so erstellen Sie bitte eine neue Anmeldung.

Anmeldungsdaten ausdrucken

An order number will be created.

Please click on 'Anmeldungsdaten ausdrucken'.



Es wurde ein Ausdruck erzeugt: Ausdruck anzeigen

-Please cklick on 'Auftragsnummer.pdf' to view the document.















Internet Zollanmeldung - ATLAS / Einfuhr - Auftragsnummer

Vielen Dank!

Ihre Zollanmeldungsdaten wurden in unserem System erfolgreich gespeichert.

Auftragsnummer: 23/DE/2101/C/I/0/0063S/R/9

Drucken Sie die Zollanmeldung bitte aus und unterschreiben Sie die Anmeldung bitte an der vorgesehenen Stelle.

Die von Ihnen unterschriebene Zollanmeldung sowie die weiteren erforderlichen Anlagen und Unterlagen legen Sie bitte Ihrem zuständigen Zollamt innerhalb von 30 Tagen zur Entgegennahme vor.

Bitte beachten Sie:

Ihre Internet Zollanmeldung ATLAS / Einfuhr ist hiermit abgeschlossen.

Falls Sie im Nachhinein Fehler oder Unvollständigkeiten erkennen, so erstellen Sie bitte eine neue Anmeldung.

Anmeldungsdaten ausdrucken

Print the PDF document, sign it and submit it at the customs office or send the signed document scanned by email, by fax or by post.